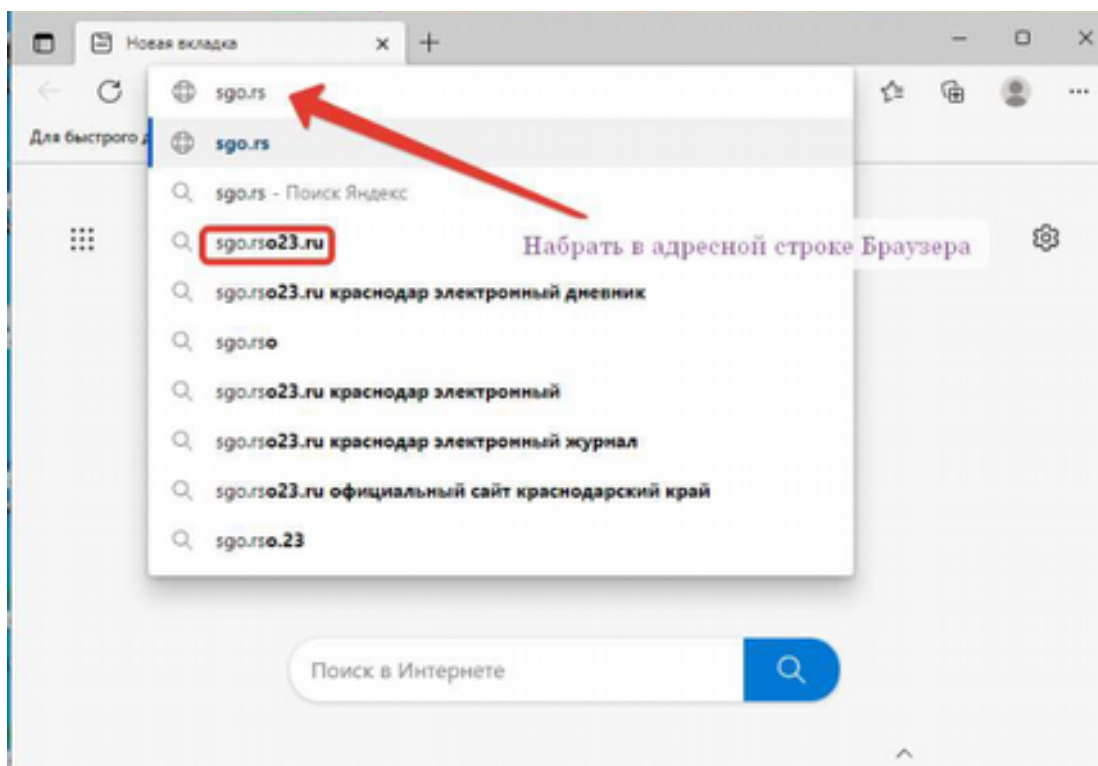
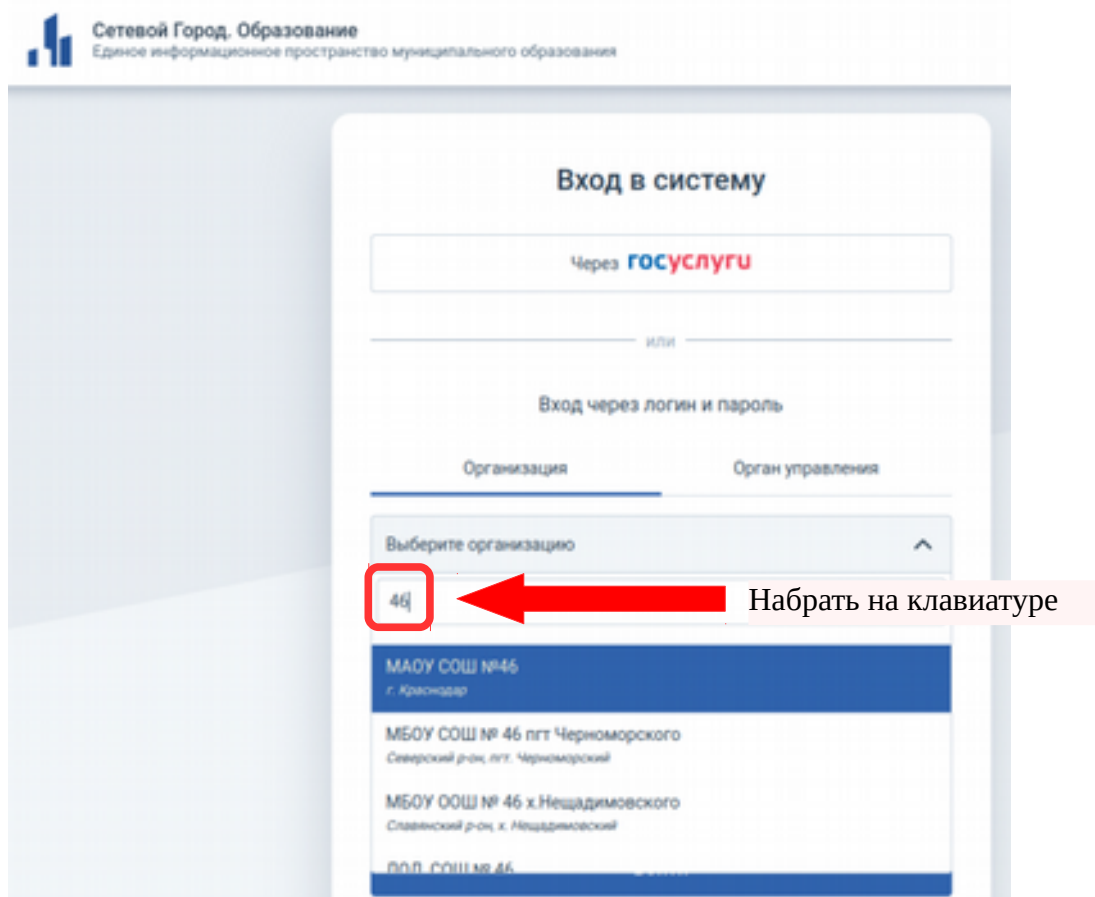


Инструкция для родителей и учеников МАОУ СОШ № 46 г. Краснодара



Далее в строке «Выбрать организацию» -выберите МАОУ СОШ № 46. В строках «Пользователь» и «Пароль» - введите выданные Вам данные.





Вход в систему

Через **госуслуги**

или

Вход через логин и пароль

Организация

Орган управления

МАОУ СОШ №46



Логин

Заполнить

Пароль

Заполнить



☐ Остаться в системе

[Забыли пароль?](#)

Войти

Нажать

После ввода «Логина» и «Пароля» нажмите «Войти».

При первом входе в систему программа предложит, чтобы вы сменили пароль.
Введите новый пароль, подтвердите его и нажмите на кнопку «Сохранить».

Требуется, чтобы Вы сменили свой пароль.



Пользователь

Текущий пароль:

Введите пароль, который вы использовали для текущего входа в систему

Новый пароль:

Придумайте новый пароль и введите его в этой и в следующей строке

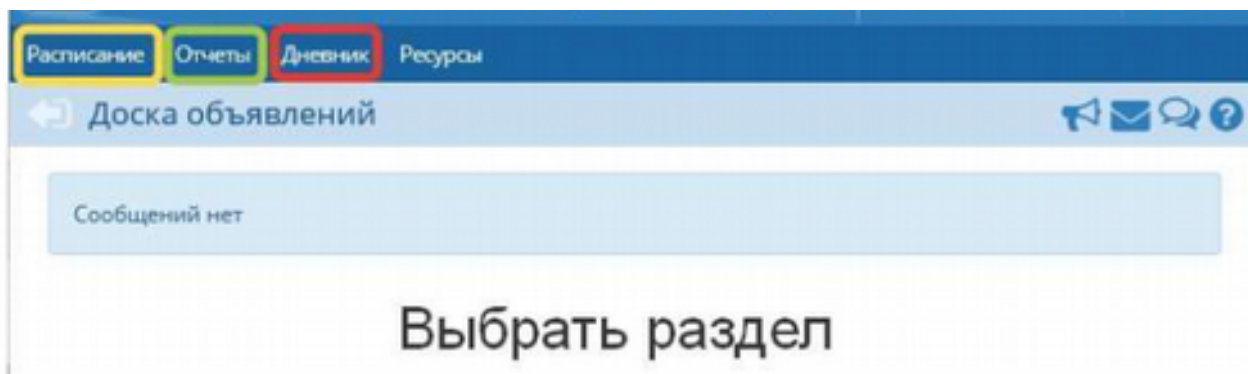
Подтвердите новый пароль:

Выход

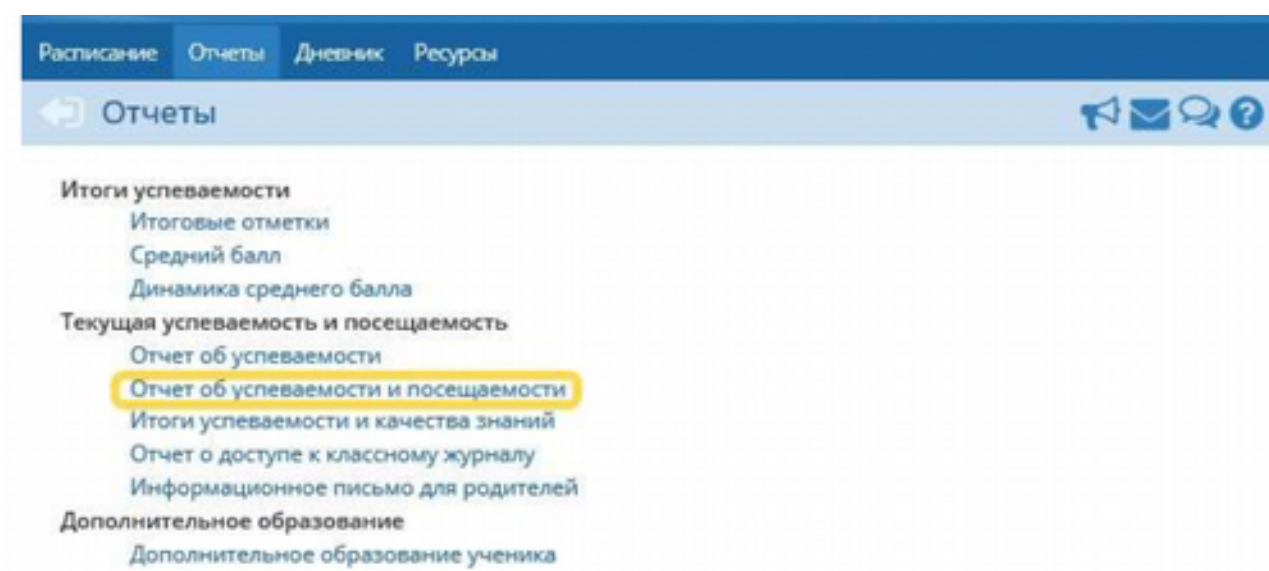
Сохранить

Нажать

Сразу Вы попадаете на «Доску объявлений»



В разделе «Отчеты»



При нажатии на «Пользователя» в разделе Персональные настройки, Вы можете самостоятельно заполнить свои данные, а также сменить пароль (Внимание!!! Пароль необходимо запомнить).